

导学助学

《建筑工程计量与计价》

榆林市电大

刘锦卫

目录

CONTENTS

1

学习平台登录方法

2

考核方式及学习方法

3

完成形考任务方法

4

论坛发帖方法及要求

5

导学教师联系方式

01

学习平台登录方法



1、登录国开学习网：

打开浏览器，在地址栏输入：

<http://www.ouchn.cn/>，选择“学生登录”

01

学习平台登录方法



The screenshot shows the login interface of the National Open University. On the left is a decorative illustration of a desk with a lamp and books. The main content area features the university's logo and name in Chinese and English. Below this, the text '登录您的账户' (Log in with your account) is displayed. There are two input fields: one for the username, labeled '用户名' (Username) with a red arrow pointing to it and the annotation '输入自己的13位学号' (Enter your 13-digit student ID), and another for the password, labeled '密码' (Password) with a red arrow pointing to it and the annotation '输入自己的8位出生年月日' (Enter your 8-digit birth date). A blue '登录' (Login) button is at the bottom, with a red arrow pointing to it. At the very bottom, there is a checkbox for '保持登录状态' (Keep login status) and a link for '忘记密码?' (Forgot password?).

国家开放大学
THE OPEN UNIVERSITY OF CHINA

登录您的账户

用户名 输入自己的13位学号

密码 输入自己的8位出生年月日

登录

☐ 保持登录状态 [忘记密码?](#)

2、点击学生登录，输入学号（13位）、密码（自己的8位出生年月）等登录

01

学习平台登录方法



建筑工程计量与计价

选修 3学分

形考成绩: 50

本班排名: 1/2

有2个作业和测验待完成



学习进度

进入学习

3、找到“建筑工程计量与计价”，点击“进入课程”

02

考核方式及学习方法

考核方式及计分方法

本课程采取100%形成性考核，不进行终结性考试。
形成性考核成绩总成绩达到60分以上（及格），方可
获得本课程相应学分。

02

考核方式及学习方法

学习方法：

进入学习的课程后，先看“课程导学”下的“课程简介”、“学习安排”、“及课程考核说明”，然后，可以以文本教材作为对象，也可以在这个学习平台上看视频或文本学习。具体根据自己的情况而定，遇到问题可在课程论坛里发贴了，或在百度里搜索，也可与我联系。

03

完成形考任务

课程考核

考核说明



考核说明

形考任务



形考作业1（第1-2章，占25%）



形考作业2（第3章，占25%）



形考作业3（第4章，占25%）



形考作业4（第5-6章，占25%）

1、进入到学习页面后，将网页右滚动条向下拉，找到课程考核，点击形考任务。

03

完成形考任务

形成性考核一

允许试答次数：3

这个测验开放于 2020年03月1日 星期日 00:00

此测验将关闭于2020年06月30日 星期二 23:59

评分方法：最高分

现在参加测验

点击“现在参加测验”

03

完成形考任务

10.安拆费是指机械在施工现场进行安装、拆卸所需人工、材料、机械和（ ）。

选择一项：

- ☐ a. 折旧费
- ☐ b. 经常修理费
- ☐ c. 燃料动力费
- ☒ d. 试运转费用

下一页

点击下一页

6.建筑工程定额按定额编制的程序和用途分类，可分为（ ）、概算定额、概算指标、投资估算指标等。

选择一项或多项：

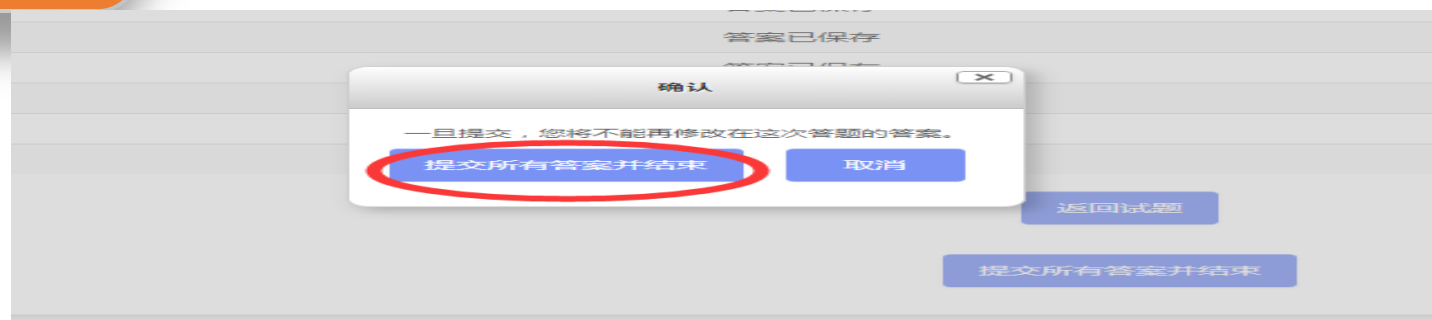
- ☐ a. 材料消耗定额
- ☐ b. 劳动定额
- ☒ c. 企业定额
- ☒ d. 预算定额
- ☒ e. 基础定额

结束答题...

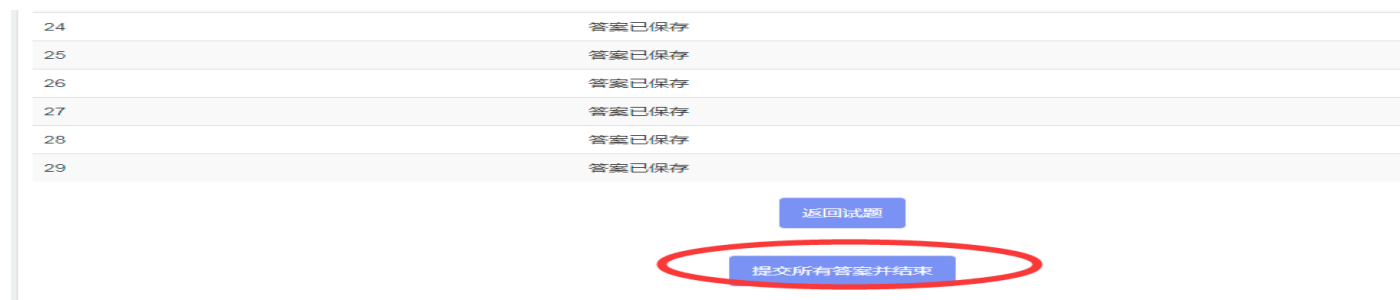
点击结束答题

03

完成形考任务



点击提交所有答案并结束



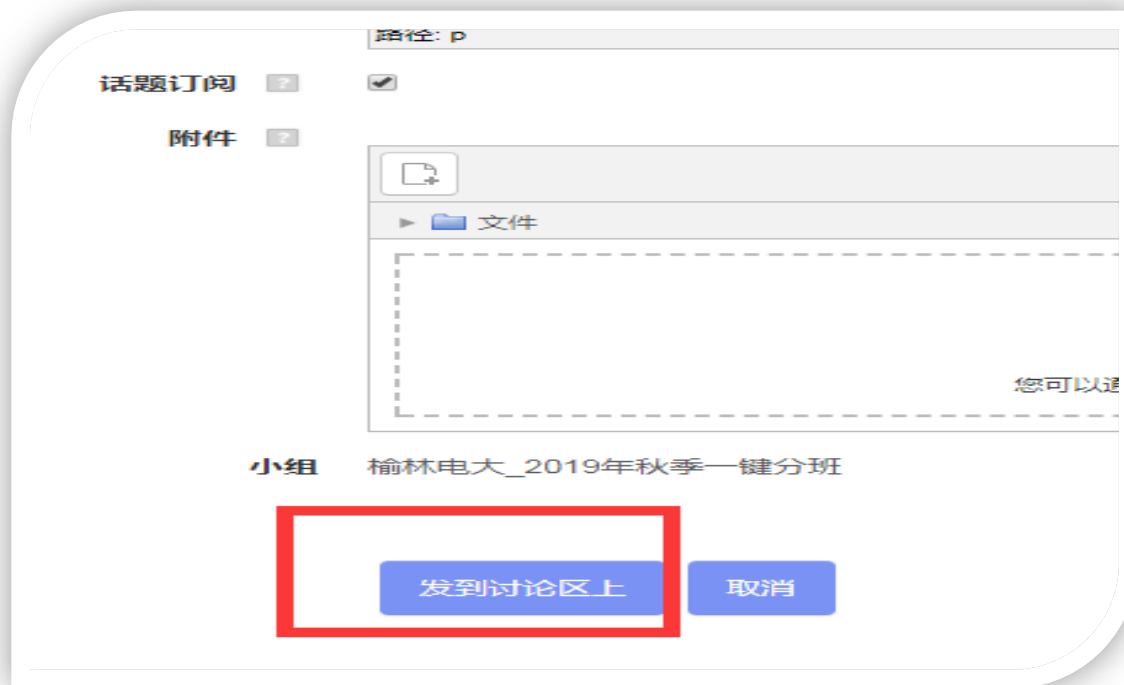
点击提交所有答案并结束

本形考共四套题，其它三套的做法同上。作业辅导在www.ylrtvu.net.cn里的“导学助学”栏目里有。输入本课程名称就可查看或下载。

04

论坛发贴方法及要求

- 点击“课程导学”下的“课程讨论”……，点击“开起一个新话题”，将主题与内容写好后，点“发到讨论区上”。每门课程同学们至少要发10个贴了。具体发贴，看下面的图片



05

导学教师联系方式





电话：0912—3256891



(2) 微信号：361101358



(3) QQ邮箱：348038971@qq.com



谢谢观看

榆林市电大

